




## Handleiding Ease2pay App Zakelijk Admin Portal



# Index

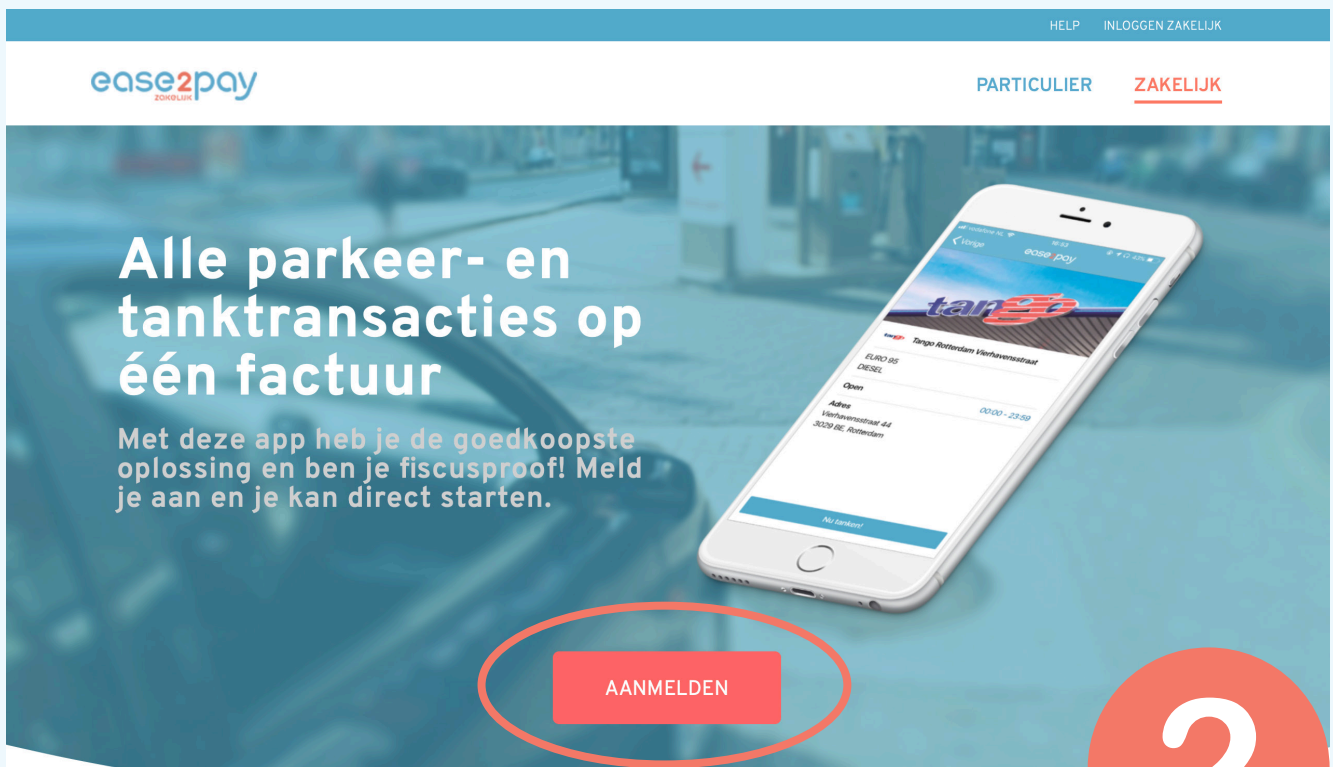
Registreren als nieuwe klant	3
Uitleg begin scherm	9
Ophogen saldo	10
Tanken toevoegen	11
Parkeren toevoegen	12
Bedrijfsinstellingen wijzigen	13
Admin account toevoegen	14
Gebruikers toevoegen	15

# Registeren nieuwe klant



1

Ga naar: <https://ease2pay.eu>  
Klik op 'zakelijk'



Klik op 'aanmelden'

2



**Stap 1: Invoer bedrijfsgegevens**  
(Voer je KVK-nummer in en klik op zoek)

[zoek](#)

[Doorgaan](#)

3

Vul uw KVK-nummer in  
Klik op 'zoek'



**Stap 1: Invoer bedrijfsgegevens**  
(Voer je KVK-nummer in en klik op zoek)

[zoek](#)

[Doorgaan](#)

4

Uw gegevens worden nu automatisch geladen  
Klik op 'doorgaan'



Stap 2: Voer de Admingegevens in

Email *	
<small>email vereist</small>	
Wachtwoord *	
<small>Wachtwoord bevestiging</small>	

[Verificatie mail](#) [Doorgaan](#)

5

Voer hier uw email en gewenste wachtwoord in  
Klik op 'verificatie mail'

ease2pay

Hallo,  
Je verificatiecode is: **4779**

Groet,  
Ease2pay support

6

U ontvangt een mail met een viercijerige verificatiecode



ease2pay

## Ease2pay registratie bedrijven

1

2

3

4

5

Bedrijfsgegevens

Admingegevens

Toevoegen gebruikers

Saldo ophogen

Overzicht

Stap 2: Voer de Admingegevens in

Email \*

Wachtwoord \*

Wachtwoord bevestiging

4

7

7

9

Verifieer code

Je ontvangt binnen één minuut de email om je emailadres te bevestigen. Voer de viercijferige verificatiecode in die we zojuist naar je hebben gemaald.

Privacy statement Contact Handleiding Algemene voorwaarden v1.5

7

Vul de code in  
Klik op 'verifieer code'

ease2pay

## Ease2pay registratie bedrijven

1

2

3

4

5

Bedrijfsgegevens

Admingegevens

Toevoegen gebruikers

Saldo ophogen

Overzicht

Stap 2: Voer de Admingegevens in

Email \*

Wachtwoord \*

Wachtwoord bevestiging

Jouw email is geverifieerd.  
Ga door met de registratie

oke

Ease2pay B.V.  
Marconistraat 16  
3029 AK Rotterdam

Privacy statement Contact Handleiding Algemene voorwaarden v1.5

8

Uw mail is nu geverifieerd  
Ga door met de registratie  
Klik op 'oke'



Je account is succesvol geactiveerd.

Klik [hier](#) om in te loggen op het self service portaal van Ease2pay.

De laatste stap is het zetten van een bedrag naar keuze op je zakelijk saldo. Klik daarvoor op Ophogen saldo om een IDEAL transactie te starten.

Daarna kan je bedrijf met één app tanken en parkeren. Aan het einde van de maand staat de verzamel factuur voor je klaar, hiermee kun je eenvoudig de B.T.W. terugvorderen.

Met vriendelijke groet,  
Team Customer Support

9

U ontvangt een mail die u later kunt gebruiken om in te loggen



### Ease2pay registratie bedrijven



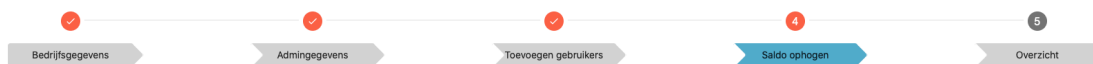
Stap 3: Voeg gebruikers toe

Gebruikerslijst

1 - 1 of 1 < >

10

Hier kunt u gebruikers toevoegen  
Wanneer u dit niet meteen wilt doen klik dan op 'doorgaan'  
*Dit kunt u altijd nog op een later moment doen*

**Stap 4: Saldo ophogen**

Nu alleen mogelijk nadat registratie compleet is.  
Log daarvoor bij de volgende stap in op het self service portaal.

[Doorgaan](#)

11

Klik op 'doorgaan'

**Stap 4: Saldo ophogen**

Nu alleen mogelijk nadat registratie compleet is.  
Log daarvoor bij de volgende stap in op het self service portaal.

[Doorgaan](#)

12

Uw bedrijf is succesvol geregistreerd  
Klik op 'login' om in te loggen



# Uitleg begin scherm

The screenshot shows the 'Bedrijfsgegevens' (Company Information) screen. At the top, there's a header 'Bedrijfsgegevens' and a sub-header 'Bedrijven'. Below this, a breadcrumb trail shows 'Bedrijven / Bedrijfsgegevens'. A green notification bar at the top indicates 'Saved'. The main content area is divided into several sections: 'Zakelijk saldo' (Business balance) showing 'Saldo' as '€ 0.00' (callout 1); three buttons: 'Ophogen saldo' (callout 2), 'Transactieoverzicht' (callout 3), and 'Exporteer transacties' (callout 4); 'Facturen' (Invoices) showing 'Geen factuur' (callout 5); 'Producten' (Products) showing a list of services: 'Gebruik parkeer platform' (callout 6) and 'Gebruik tank platform' (callout 6); 'Bedrijfsgegevens' (Company information) with a pencil icon (callout 7); 'Actieve tankstationnetwerk' (Active tank station network) with an eye icon (callout 8); 'Niet geaccepteerde tankstations' (Not accepted tank stations) showing 'Geen niet geaccepteerde tankstations gevonden' (callout 9); 'Admin account' (callout 9) with a plus icon; 'Actieve gebruikers' (Active users) (callout 10) showing 'Geen actieve gebruikers gevonden, voeg gebruiker toe' (callout 10); and 'Inactieve gebruikers (toegevoegd door tankstation-tankpas)' (Inactive users (added by tank station-tank pass)) (callout 10) showing 'Geen inactieve gebruikers'.

- 1 Het huidige bedrijfsaldo
- 2 Klik hier om het saldo op te hogen
- 3 Klik hier voor het transactieoverzicht
- 4 Klik hier om het overzicht te exporteren
- 5 Het factuur overzicht
- 6 Dit zijn de services die geactiveerd zijn voor het bedrijf
- 7 Hier zijn de gegevens van het account te vinden
- 8 Dit zijn de tankstations waar bedrijfsmatig getankt kan worden
- 9 De beheerder(s) van het bedrijfsaccount
- 10 De gebruikers die kunnen tanken en parkeren met de app

# Ophogen saldo

## Bedrijfsgegevens

Bedrijven

Bedrijven / Bedrijfsgegevens

Zakelijk saldo

Saldo

€ 48.00

Ophogen saldo

Transactieoverzicht

Exporteer transacties

1

Klik op  
'ophogen saldo'

Kies je bank

Voer het  
bedrag in

Klik op  
'ophogen saldo'

U wordt nu  
doorgestuurd  
naar de iDEAL  
site

2

## Ophogen zakelijk saldo

Bedrijven / Bedrijfsgegevens / Ophogen saldo

iDEAL bank

Bedrag

Ophogen saldo

3

Het tanken is  
nu succesvol  
toegevoegd

ease2pay

LOGOFF

## Bedrijfsgegevens

Bedrijven

Bedrijven / Bedrijfsgegevens

✓ Saldo ophogen gelukt

€ 83.00

Zakelijk saldo

Saldo

€ 83.00

Ophogen saldo

Transactieoverzicht

Exporteer transacties

# Tanken toevoegen

Zakelijk saldo

Saldo € 0.00

Ophogen saldo Transactieoverzicht Exporteer transacties

Facturen

! Geen factuur

Producten

! Uw bedrijf heeft geen producten. Voeg een product toe om te kunnen starten met Ease2pay.

Voeg parkeren toe Voeg tanken toe

Bedrijfsgegevens

Actieve tankstationnetwerk

Niet geaccepteerde tankstations

✓ Geen niet geaccepteerde tankstations gevonden

1

klik op 'voeg tanken toe'

2

Lees en accepteer de algemene voorwaarden

Klik op 'Aanmelden'

## Product gegevens

Bedrijven

Bedrijven / Bedrijfsgegevens / Product gegevens

Product

Naam	Gebruik tank platform
Prijs per transactie	€ 0.00
Prijs per maand	€ 0.00

[Maak gebruik van dit product](#)

[Download algemene voorwaarden](#)

☒ Ik ga akkoord met de algemene voorwaarden

Aanmelden

3

Het tanken is nu succesvol toegevoegd

## Product gegevens

Bedrijven

Bedrijven / Bedrijfsgegevens / Product gegevens

✓ U heeft dit product geactiveerd

Product

Naam	Gebruik tank platform
Prijs per transactie	€ 0.00
Prijs per maand	€ 0.00

# Parkeren toevoegen

1

Klik op 'voeg parkeren toevoegen'

Zakelijk saldo

Saldo € 0.00

Ophogen saldo Transactieoverzicht Exporteer transacties

Facturen

Geen factuur

Producten

Uw bedrijf heeft geen producten. Voeg een product toe om te kunnen starten met Ease2pay.

Voeg parkeren toe Voeg tanken toe

Bedrijfsgegevens

Actieve tankstationnetwerk

Niet geaccepteerde tankstations

Geen niet geaccepteerde tankstations gevonden

2

Lees en accepteer de algemene voorwaarden

klik op 'aanmelden'

## Product gegevens

Bedrijven

Bedrijven / Bedrijfsgegevens / Product gegevens

Product

Naam	Gebruik parkeer platform
Prijs per transactie	€ 0.00
Prijs per maand	€ 0.00

Maak gebruik van dit product

[Download algemene voorwaarden](#)

☒ Ik ga akkoord met de algemene voorwaarden

Aanmelden

3

Het parkeren is succesvol toegevoegd

## Product gegevens

Bedrijven

Bedrijven / Bedrijfsgegevens / Product gegevens

U heeft dit product geactiveerd

Product



Naam	Gebruik parkeer platform
Prijs per transactie	€ 0.00
Prijs per maand	€ 0.00


# Bedrijfsinstellingen wijzigen

Producten


Gebruik parkeer platform [details](#)


Gebruik tank platform [details](#)


Bedrijfsgegevens  


Actieve tankstationnetwerk 


Niet geaccepteerde tankstations


 Geen niet geaccepteerde tankstations gevonden

Admin account 

Actieve gebruikers 

 Geen actieve gebruikers gevonden, [voeg gebruiker toe](#)

Inactieve gebruikers (toegevoegd door tankstation tankpas) 

 Geen inactieve gebruikers

Als u op het oog klikt kunt u de account gegevens inzien

Klik op het potlood als u de gegevens wilt wijzigen

Beheer bedrijfsgegevens

Bedrijven

Bedrijven / Bedrijfsgegevens / Beheer bedrijfsgegevens

Bedrijfsinformatie

Bedrijfsnaam

Straatnaam 1

Straatnaam 2

Woonplaats

Land

Postcode

Telefoon

Maximaal bedrag per dag

Maximaal bedrag per week

Maximaal bedrag per maand

Maximaal bedrag per dag per gebruiker

Maximaal bedrag per week per gebruiker

Maximaal bedrag per maand per gebruiker

Maximaal bedrag per transactie

Opslaan

Links ziet u het overzicht van de gegevens van het bedrijf

Als u op het potlood klikt kunt u de gegevens wijzigen

U kunt in dit menu ook de maximale bedragen instellen voor het bedrijf of voor iedere gebruiker

# Admin account toevoegen

Producten

- Gebruik parkeer platform [details](#)
- Gebruik tank platform [details](#)

Bedrijfsgegevens

Actieve tankstationnetwerk

Niet geaccepteerde tankstations

✓ Geen niet geaccepteerde tankstations gevonden

Admin account +

Actieve gebruikers +

! Geen actieve gebruikers gevonden, [voeg gebruiker toe](#)

Inactieve gebruikers (toegevoegd door tankstation tankpas) +

! Geen inactieve gebruikers

1

Klik op het  
plusteken  
achter Admin  
account

2

## Beheer een gebruiker of admin gebruiker

Vul het email  
adres in

Kies welke  
rechten je de  
gebruiker wilt  
geven

Klik op  
'opslaan'

Bedrijven

[Bedrijven](#) / [Bedrijfsgegevens](#) / Beheer een gebruiker of admin gebruiker

### Gebruikergegevens van admin account

Email

Rol

Zakelijke gebruiker met lees rechten ▼

Opslaan

# Gebruikers toevoegen

Producten

Gebruik parkeer platform [details](#)

Gebruik tank platform [details](#)

Bedrijfsgegevens

Actieve tankstationnetwerk

Niet geaccepteerde tankstations

✓ Geen niet geaccepteerde tankstations gevonden

Admin account

Actieve gebruikers

Geen actieve gebruikers gevonden, voeg gebruiker toe

Inactieve gebruikers (toegevoegd door tankstation tankpas)

Geen inactieve gebruikers

1

Klik op het  
plusteken  
achter Actieve  
gebruikers

2

Vul de  
gegevens van  
de gebruiker in

Stel de  
maximale  
bedragen in  
voor de  
gebruiker.

Klik op  
'opslaan'

## Beheer een gebruiker account

Bedrijven

Bedrijven / Bedrijfsgegevens / Beheer een gebruiker account

Informatie gebruiker

Email

Kenteken (optioneel)

Geaccepteerd door bedrijf

Yes(1)

Geaccepteerd door gebruiker

Yes(1)

Maximaal bedrag per dag

150

Maximaal bedrag per week

300

Maximaal bedrag per maand

450

Maximaal bedrag per transactie

150

Limiet (optioneel)

Opslaan